

41ª Copa Norte Nordeste de Ciclismo 2018

Sorted on Laps


Tocantins / TO

Circuito 4,300 km

Prova de Contrarrelogio

17/08/2018 14:45

Race



Pos	No.	CBC License	Name	Category	Club/Team	Total Tm	Diff	Total distance	Avg. Speed
ELITE FEMININO									
1	19	21.23191.14	PATRICIA FIGUEIRA SILVA	ELITE FEMININO	SELEÇÃO TOCANTINENSE	6:23.964		4,300	40,316
2	7	12.13635.11	CRISTIANE DUQUE ALMEIDA	ELITE FEMININO	SELEÇÃO BAIANA	6:24.348		4,300	40,276
3	12	19.20957.13	KARINE DE MACEDO FROTA	ELITE FEMININO	SELEÇÃO PIAUIENSE	6:25.978		4,300	40,106
4	4	26.22449-14	BRENDA VITÓRIA LOBATO SIMÕES	ELITE FEMININO	SELEÇÃO AMAPAENSE	6:26.788		4,300	40,022
5	5	26.7475.07	ODILENE RAMOS CHUCRE	ELITE FEMININO	SELEÇÃO AMAPAENSE	6:44.844	19.852	4,300	38,237
6	8	12.24864.15	IDAMARA VIEIRA DA SILVA	ELITE FEMININO	SELEÇÃO BAIANA	6:45.250	19.852	4,300	38,199
7	21	21.32347.17	MARIZA ALVES MARTINS	ELITE FEMININO	SELEÇÃO TOCANTINENSE	6:47.758	23.803	4,300	37,964
8	15	23.22396.14	ELIANA SOUZA LOBATO	ELITE FEMININO	SELEÇÃO RONDONENSE	6:52.326	25.907	4,300	37,543
9	2	22.33120.17	ALINE DA FONSECA BATISTA	ELITE FEMININO	SELEÇÃO PARAENSE	6:54.578	31.284	4,300	37,339
10	13	19.29576.16	MARIA DO SOCORRO DA S. VASCONCELOS	ELITE FEMININO	SELEÇÃO PIAUIENSE	6:59.941	36.647	4,300	36,862
11	22	20.7490.07	IRISLENE DA SILVA	ELITE FEMININO	SELEÇÃO MARANHENSE	7:08.362	44.582	4,300	36,138
12	18	13.18139.13	ANA GESSICA DOS SANTOS GOMES	ELITE FEMININO	SELEÇÃO SERGIPANA	7:11.432	48.138	4,300	35,881
13	23	22.31487.17	TAIANA SILVA DE FREITAS	ELITE FEMININO	SELEÇÃO PARAENSE	7:17.823	54.529	4,300	35,357
Not classified									
DNS	10	20.36859.18	LORENA PEDROSA VIDEIRA BORGES DIAZ	ELITE FEMININO	SELEÇÃO MARANHENSE			-	-
DNS	1	22.29269.16	AMANDA BORGES DE SOUZA	ELITE FEMININO	SELEÇÃO PARAENSE			-	-
ELITE MASCUIÑO									
1	17	12.23858.15	VITOR ANDRADE FERREIRA	ELITE MASCUIÑO	SELEÇÃO BAIANA	5:29.219		4,300	47,020
2	9	26.790-04	ALEX FÁBIO COSTA CORREIA	ELITE MASCUIÑO	SELEÇÃO AMAPAENSE	5:33.045	3.826	4,300	46,480
3	10	266725-07	DANIEL SOUZA DOS SANTOS	ELITE MASCUIÑO	SELEÇÃO AMAPAENSE	5:35.633	6.414	4,300	46,122
4	2	22.28038.16	LUCAS JOSÉ SOUZA FERREIRA	ELITE MASCUIÑO	SELEÇÃO PARAENSE	5:36.496	6.414	4,300	46,004
5	16	12.7083.07	JOSÉ RÔMULO DE FREITAS JUNIOR	ELITE MASCUIÑO	SELEÇÃO BAIANA	5:36.905	6.414	4,300	45,948
6	19	18.11718.09	MIKAEL DA SILVA GONZAGA	ELITE MASCUIÑO	SELEÇÃO CEARENSE	5:39.693	10.474	4,300	45,571
7	30	19.18738.13	EMANUEL DE JESUS COSTA RABELO	ELITE MASCUIÑO	SELEÇÃO PIAUIENSE	5:40.178	10.474	4,300	45,506
8	1	22.21530.14	OTAVIO HENRIQUE DOS SANTOS CORREA	ELITE MASCUIÑO	SELEÇÃO PARAENSE	5:40.223	10.474	4,300	45,500
9	41	13.12372.10	VICTOR FERNANDES SILVA LIMA DE SOUZA	ELITE MASCUIÑO	SELEÇÃO SERGIPANA	5:40.451	10.474	4,300	45,469
10	42	21.3573.05	MARCOS AURELIO P SILVA	ELITE MASCUIÑO	SELEÇÃO TOCANTINENSE	5:41.296	10.474	4,300	45,357

DNS=Did Not Start / DNF=Did Not Finish / DSQ=Disqualified

Colégio de Comissários:

Orbits Cycling

41ª Copa Norte Nordeste de Ciclismo 2018

Sorted on Laps


Tocantins / TO

Circuito 4,300 km

Prova de Contrarrelogio

17/08/2018 14:45

Race



Pos	No.	CBC License	Name	Category	Club/Team	Total Tm	Diff	Total distance	Avg. Speed
11	14	12.17285.12	KENNEDI SAMPAIO DE OLIVEIRA LAGO	ELITE MASCUINO	SELEÇÃO BAIANA	5:43.477	10.474	4,300	45,069
12	44	21.23445.14	WAGNER DA SILVA	ELITE MASCUINO	SELEÇÃO TOCANTINENSE	5:44.001	10.474	4,300	45,000
13	11	26.9828-10	KAIK FELIPH DA SILVA	ELITE MASCUINO	SELEÇÃO AMAPAENSE	5:44.880	10.474	4,300	44,885
14	20	18.7514.07	LEANDRO RABELO DA COSTA	ELITE MASCUINO	SELEÇÃO CEARENSE	5:46.645	17.426	4,300	44,657
15	29	16.4137.05	PEDRO PAULO ALVES DA SILVA	ELITE MASCUINO	SELEÇÃO PARAIBANA	5:49.484	20.265	4,300	44,294
16	3	22.5177.06	LOURISMAR SOUZA SILVA	ELITE MASCUINO	SELEÇÃO PARAENSE	5:53.600	24.381	4,300	43,778
17	26	20.23627.14	DOMINGOS RENILSON DE OLIVEIRA DOS SANTOS	ELITE MASCUINO	SELEÇÃO MARANHENSE	5:54.748	24.381	4,300	43,637
18	8	25.6422.07	RAFAEL SOUZA LOURO	ELITE MASCUINO	SELEÇÃO AMAZONENSE	5:55.978	24.381	4,300	43,486
19	31	19.16840.12	LUCAS MELO DE CARVALHO MOTA	ELITE MASCUINO	SELEÇÃO PIAUIENSE	6:00.168	30.949	4,300	42,980
20	32	19.33783-17	BRENO FERREIRA DO NASC. M. SILVA	ELITE MASCUINO	SELEÇÃO PIAUIENSE	6:05.543	35.682	4,300	42,348
21	37	13.62.04	HUGO LESSA BATISTA	ELITE MASCUINO	SELEÇÃO SERGIPANA	6:05.949	35.682	4,300	42,301
22	7	14.19383.13	FELIPE BARBOSA SILVA	ELITE MASCUINO	SELEÇÃO ALAGOANA	6:06.771	35.682	4,300	42,206
23	35	23.29850.16	CESAR FORERO SALOMÃO	ELITE MASCUINO	SELEÇÃO RONDONENSE	6:07.449	35.682	4,300	42,128
24	38	13.3068.05	LUCAS PEREIRA ANDRADE	ELITE MASCUINO	SELEÇÃO SERGIPANA	6:09.906	35.682	4,300	41,848
25	25	20.36881.18	TALLES DO VALE BARBOSA	ELITE MASCUINO	SELEÇÃO MARANHENSE	6:23.952	54.075	4,300	40,318
26	27	20.36900.18	HERBERTE DOS SANTOS NASCIMENTO JUNIOR	ELITE MASCUINO	SELEÇÃO MARANHENSE	6:24.243	54.075	4,300	40,287
27	21	20.17630.12	MIKAEL DE ARAUJO MOTA	ELITE MASCUINO	SELEÇÃO CEARENSE	6:24.997	54.075	4,300	40,208
28	36	28.12045.10	JOHON EMERSON DE SOUZA CAMILO	ELITE MASCUINO	SELEÇÃO RORAIMENSE	6:50.020	1:19.982	4,300	37,754
29	43	21.10392.09	GUILHERME FRANKLIN MACEDO DE ALMEIDA	ELITE MASCUINO	SELEÇÃO TOCANTINENSE	8:38.155	3:08.812	4,300	29,875

INFANTOJUVENIL MASC

1	160	14.35989.18	VINICIUS RAFAEL DE LIMA NUNES	INFANTOJUVENIL MASC	SELEÇÃO ALAGOANA	6:47.537		4,300	37,984
2	164	12.35042.18	TERUO JEIEL FERREIRA NOGUCHI	INFANTOJUVENIL MASC	SELEÇÃO BAIANA	6:51.741	2.104	4,300	37,596
3	166	22.36887.14	WILLIAM SANTOS PANTOJA	INFANTOJUVENIL MASC	SELEÇÃO PARAENSE	6:53.389	2.104	4,300	37,447
4	162	26.31126.17	VITOR SOARES SILVA	INFANTOJUVENIL MASC	SELEÇÃO AMAPAENSE	6:58.013	9.867	4,300	37,032
5	168	21.36849.18	ANTHONY OLIVEIRA GUIMARAES	INFANTOJUVENIL MASC	SELEÇÃO TOCANTINENSE	6:58.776	9.867	4,300	36,965
6	169	21.36650.18	FRED FERNANDES CARVALHO	INFANTOJUVENIL MASC	SELEÇÃO TOCANTINENSE	7:00.399	12.844	4,300	36,822
7	165	22.35555.18	VICTOR RODRIGUES DE CASTRO	INFANTOJUVENIL MASC	SELEÇÃO PARAENSE	7:03.366	16.269	4,300	36,564
8	161	26.34397.18	WILK GUILHERME DE PAULA MAGALHÃES	INFANTOJUVENIL MASC	SELEÇÃO AMAPAENSE	7:08.131	20.779	4,300	36,157
9	163	12.36768.18	THIAGO LIMA CARVALHO DE BARROS	INFANTOJUVENIL MASC	SELEÇÃO BAIANA	7:25.723	38.369	4,300	34,730

DNS=Did Not Start / DNF=Did Not Finish / DSQ=Disqualified

Colégio de Comissários:

Orbits Cycling

41ª Copa Norte Nordeste de Ciclismo 2018

Sorted on Laps


Tocantins / TO

Circuito 4,300 km

Prova de Contrarrelogio

17/08/2018 14:45

Race



Pos	No.	CBC License	Name	Category	Club/Team	Total Tm	Diff	Total distance	Avg. Speed
JUNIOR FEMININO									
1	207	213234417	YANA CAMARGO	JUNIOR FEMININO	SELEÇÃO TOCANTINENSE	6:43.948		4,300	38,322
2	202	22.26523.15	LETICIA JERONIMO CORREA	JUNIOR FEMININO	SELEÇÃO PARAENSE	7:25.466	42.320	4,300	34,750
3	201	12.37104.18	ALESSANDRA SOARES MURICY	JUNIOR FEMININO	SELEÇÃO BAIANA	7:27.693	42.320	4,300	34,577
4	200	26.29633.16	VIRGINIA SUELEN DA ROCHA PINTO	JUNIOR FEMININO	SELEÇÃO AMAPAENSE	7:33.726	49.939	4,300	34,118
5	203	22.36874.18	ESTHEFANY DO CARMO BARRADAS DAMASCENO	JUNIOR FEMININO	SELEÇÃO PARAENSE	7:49.884	1:06.738	4,300	32,944
6	205	13.34871.18	ANA CAROLINA DE JESUS BARROS	JUNIOR FEMININO	SELEÇÃO SERGIPANA	7:55.772	1:12.626	4,300	32,537
7	208	21.37004.18	GABRIELLE SILVA DE ABREU COSTA	JUNIOR FEMININO	SELEÇÃO TOCANTINENSE	8:19.658	1:36.512	4,300	30,981
JUNIOR MASCULINO									
1	17	213310517	CARLOS EDUARDO CELIDONIO	JUNIOR MASCULINO	SELEÇÃO TOCANTINENSE	5:50.673		4,300	44,144
2	20	19.37123.18	RAMON FREITAS DO NASCIMENTO	JUNIOR MASCULINO	SELEÇÃO PIAUIENSE	6:05.745	14.228	4,300	42,325
3	21	19.25297.15	FRANCISCO MANOEL VITOR DOS S. SILVA	JUNIOR MASCULINO	SELEÇÃO PIAUIENSE	6:09.813	14.228	4,300	41,859
4	12	22.30267.16	DANIEL WALLACE ARAÚJO DO CARMO	JUNIOR MASCULINO	SELEÇÃO PARAENSE	6:10.678	14.228	4,300	41,761
5	5	12.31838.17	THALISSON FREIRE SANTOS	JUNIOR MASCULINO	SELEÇÃO BAIANA	6:14.383	22.017	4,300	41,348
6	10	20.32957.37	PEDRO ISAQUE BATISTA MOTA	JUNIOR MASCULINO	SELEÇÃO MARANHENSE	6:15.344	22.017	4,300	41,242
7	4	12.33316.17	SAULO COUTO DOS SANTOS	JUNIOR MASCULINO	SELEÇÃO BAIANA	6:18.843	27.494	4,300	40,861
8	13	22.36873.18	HYGOR IGLESIAS GOMES DA SILVA	JUNIOR MASCULINO	SELEÇÃO PARAENSE	6:22.173	29.467	4,300	40,505
9	3	26.35653.18	ELIAN VICTOR DO MONTE RAMOS	JUNIOR MASCULINO	SELEÇÃO AMAPAENSE	6:26.529	32.621	4,300	40,049
10	8	18.34770.18	FRANCISCO SERAFIM NETO	JUNIOR MASCULINO	SELEÇÃO CEARENSE	6:28.063	37.390	4,300	39,890
11	7	18.29137.16	GABRIEL CANDIDO DE SOUSA	JUNIOR MASCULINO	SELEÇÃO CEARENSE	6:28.689	37.390	4,300	39,826
12	9	20.36899.18	MYCKAEL LOBO DA SILVA	JUNIOR MASCULINO	SELEÇÃO MARANHENSE	6:30.265	37.390	4,300	39,665
13	1	26.35646.18	DALMO JONATHAN PANTOJA	JUNIOR MASCULINO	SELEÇÃO AMAPAENSE	6:58.208	1:06.291	4,300	37,015
14	16	13.34827.18	IAGO SOARES SOTERO TELES	JUNIOR MASCULINO	SELEÇÃO SERGIPANA	7:07.876	1:17.203	4,300	36,179
15	15	13.32785.17	PEDRO LUCAS SANTANA SANTOS	JUNIOR MASCULINO	SELEÇÃO SERGIPANA	8:59.995	3:09.322	4,300	28,667
JUVENIL MASCULINO									
1	125	21.33932.17	VITOR GABRIEL MACHADO	JUVENIL MASCULINO	SELEÇÃO TOCANTINENSE	6:13.615		4,300	41,433
2	113	22.33118.17	DANILO MENDES DE OLIVEIRA	JUVENIL MASCULINO	SELEÇÃO PARAENSE	6:14.112		4,300	41,378
3	118	23.33146.17	ORLANDO FRANCISCO DE SOUSA NETO	JUVENIL MASCULINO	SELEÇÃO RONDONENSE	6:14.946		4,300	41,286
4	111	20.32644.17	MADSON KILDERY CARNEIRO SILVA	JUVENIL MASCULINO	SELEÇÃO MARANHENSE	6:18.167	5.477	4,300	40,934

DNS=Did Not Start / DNF=Did Not Finish / DSQ=Disqualified

Colégio de Comissários:

Orbits Cycling

41ª Copa Norte Nordeste de Ciclismo 2018

Sorted on Laps

Tocantins / TO

Circuito 4,300 km

Prova de Contrarrelogio

17/08/2018 14:45

Race

Pos	No.	CBC License	Name	Category	Club/Team	Total Tm	Diff	Total distance	Avg. Speed
5	103	22.29277-16	ALAN CAYRES MARTINS FERREIRA	JUVENIL MASCULINO	SELEÇÃO AMAPAENSE	6:23.294	10.604	4,300	40,387
6	102	26.35768.18	RUAN GUILHERME FURTADO	JUVENIL MASCULINO	SELEÇÃO AMAPAENSE	6:24.098	10.604	4,300	40,302
7	120	13.28185.16	KAIK ALESSANDRO SOUZA FEITOSA	JUVENIL MASCULINO	SELEÇÃO SERGIPANA	6:30.134	15.373	4,300	39,679
8	123	21.36230.18	CRISTHIAN ADELCIDES GONÇALVES	JUVENIL MASCULINO	SELEÇÃO TOCANTINENSE	6:30.395	15.373	4,300	39,652
9	106	12.31535.17	JOSÉ CARLOS NASCIMENTO NERY JUNIOR	JUVENIL MASCULINO	SELEÇÃO BAIANA	6:34.324	21.634	4,300	39,257
10	119	23.33777.17	VITOR EDUARDO DOS SANTOS PRADO	JUVENIL MASCULINO	SELEÇÃO RONDONENSE	6:35.982	23.292	4,300	39,093
11	110	20.36896.18	LEONARDO JOSÉ DA SILVA SANTOS	JUVENIL MASCULINO	SELEÇÃO MARANHENSE	6:36.983	23.292	4,300	38,994
12	105	12.34808.18	BRENO DE OLIVEIRA SOUZA	JUVENIL MASCULINO	SELEÇÃO BAIANA	6:43.146	30.456	4,300	38,398
13	108	18.33044.17	ANTONIO RODRIGO DA SILVA FARIAS	JUVENIL MASCULINO	SELEÇÃO CEARENSE	6:43.252	30.456	4,300	38,388
14	122	13.34879.18	FELIPE LEONARDO BOMFIM SOARES	JUVENIL MASCULINO	SELEÇÃO SERGIPANA	7:46.175	1:33.485	4,300	33,206

Not classified

DNS	114	22.30442.16	LUAN DIEGO ROSARIO DA SILVA	JUVENIL MASCULINO	SELEÇÃO PARAENSE			-	-
DNS	117	19.35103.18	MATHEUS FERREIRA DIAS DOS SANTOS	JUVENIL MASCULINO	SELEÇÃO PIAUIENSE			-	-

MASTER A1

1	306	12.23724.14	RENAN DE SANTANA DE BORTOLI	MASTER A1	SELEÇÃO BAIANA	5:43.156		4,300	45,111
2	313	16.30492.16	JOSÉ PAULO VITORINO DOS SANTOS JUNIOR	MASTER A1	SELEÇÃO PARAIBANA	5:50.959	10.980	4,300	44,108
3	316	13.31451.17	JOSÉ ROBERTO FRANÇA RIBEIRO	MASTER A1	SELEÇÃO SERGIPANA	5:54.425	13.907	4,300	43,676
4	303	26.32697-17	FABIANO GOMES GONZÁLEZ	MASTER A1	SELEÇÃO AMAPAENSE	5:55.296	13.907	4,300	43,569
5	312	22.2356.04	DEYVISON KLAY BARBOSA MENEZES	MASTER A1	SELEÇÃO PARAENSE	6:06.448	25.208	4,300	42,243
6	318	21.31142.17	MARCO ANTONIO COSTA DE LIMA	MASTER A1	SELEÇÃO TOCANTINENSE	6:06.985	25.208	4,300	42,182
7	301	24.16807.12	ELIONAI SILVA SOARES	MASTER A1	SELEÇÃO ACREANA	6:10.527	25.208	4,300	41,778
8	309	20.12523.10	RAFAEL PINTO SILVA	MASTER A1	SELEÇÃO MARANHENSE	6:13.824	32.997	4,300	41,410
9	302	25.4389.05	FABRICIO GOMES DUARTE	MASTER A1	SELEÇÃO AMAZONENSE	6:18.232	38.474	4,300	40,927
10	315	19.6143.06	JONAS DE SOUSA OLIVEIRA	MASTER A1	SELEÇÃO PIAUIENSE	6:20.140	40.447	4,300	40,722

Not classified

DNS	307	18.4206.05	GLEICIANO SOUZA SILVA	MASTER A1	SELEÇÃO CEARENSE			-	-
-----	-----	------------	-----------------------	-----------	------------------	--	--	---	---

MASTER A2

DNS=Did Not Start / DNF=Did Not Finish / DSQ=Disqualified

Orbits Cycling

Colégio de Comissários:

Apuração de Resultados: GLOBAL Database Informatica/Cronoline

www.mylaps.com
Licensed to: Cronoline

41ª Copa Norte Nordeste de Ciclismo 2018

Sorted on Laps


Tocantins / TO

Circuito 4,300 km

Prova de Contrarrelogio

17/08/2018 14:45

Race



Pos	No.	CBC License	Name	Category	Club/Team	Total Tm	Diff	Total distance	Avg. Speed
1	351	21.32652.17	GLAUBER NUNES FERREIRA BARBOSA	MASTER A2	SELEÇÃO TOCANTINENSE	5:41.668		4,300	45,307
2	349	23.30361-16	ROGERIO BONFANTE MORAES	MASTER A2	SELEÇÃO RONDONENSE	5:44.998		4,300	44,870
3	341	25.22015.14	CASSIO AUGUSTO STREMEL	MASTER A2	SELEÇÃO AMAZONENSE	5:54.728	13.907	4,300	43,639
4	350	13.63.04	NILTON DO NASCIMENTO SOARES	MASTER A2	SELEÇÃO SERGIPANA	5:58.537	18.844	4,300	43,175
5	342	26.3437.05	BRENO ANDERSON VIANA E SILVA	MASTER A2	SELEÇÃO AMAPAENSE	6:02.706	21.924	4,300	42,679
6	346	22.7736.09	CESAR FERNANDES LIMA	MASTER A2	SELEÇÃO PARAENSE	6:04.901	25.208	4,300	42,422
7	345	20.26403.15	RAILTON LIMA DE AGUIAR	MASTER A2	SELEÇÃO MARANHENSE	6:08.387	25.208	4,300	42,021
8	343	12.19014.13	MARIVALDO LEITE DE ANDRADE	MASTER A2	SELEÇÃO BAIANA	6:12.690	32.997	4,300	41,536
9	348	19.2264.04	GERSON DE ALBUQUERQUE ALVES	MASTER A2	SELEÇÃO PIAUIENSE	6:50.120	1:09.508	4,300	37,745

Not classified

DNF	347	16.28512.16	FRANCISCO RICARDO DE OLIVEIRA MELO	MASTER A2	SELEÇÃO PARAIBANA	0.000		-	-
-----	-----	-------------	------------------------------------	-----------	-------------------	-------	--	---	---

MASTER B1

1	367	12.3784.05	FRANKLIN GOMES DE ALMEIDA	MASTER B1	SELEÇÃO BAIANA	5:27.880		4,300	47,212
2	369	04.4190.05	JOSÉ BENONI DA COSTA	MASTER B1	SELEÇÃO CEARENSE	5:42.468	11.813	4,300	45,201
3	361	24.33062.17	FRANCISCO ANTONIO DA FROTA	MASTER B1	SELEÇÃO ACREANA	5:42.930	11.813	4,300	45,140
4	379	13.3124.05	UESLEI DOS SANTOS SOUZA	MASTER B1	SELEÇÃO SERGIPANA	5:45.049	11.813	4,300	44,863
5	381	21.15164.11	JUNIO CESAR SOUZA VIEIRA	MASTER B1	SELEÇÃO TOCANTINENSE	5:47.062	18.765	4,300	44,603
6	376	19.3000.05	LINDOMAR FERREIRA DOS SANTOS	MASTER B1	SELEÇÃO PIAUIENSE	5:55.242	25.720	4,300	43,576
7	365	26.766.04	MARCOS PAULO BRANDÃO HYACINTH	MASTER B1	SELEÇÃO AMAPAENSE	6:01.617	33.737	4,300	42,808
8	371	20.23209.14	ROBERTO MAURO GURGEL ROCHA FILHO	MASTER B1	SELEÇÃO MARANHENSE	6:05.335	37.021	4,300	42,372
9	375	16.34698.18	TARCISIO LUIZ PEREIRA CARNEIRO FILHO	MASTER B1	SELEÇÃO PARAIBANA	6:06.534	37.021	4,300	42,233
10	373	22.12152.10	ISMAR DA COSTA LIMA	MASTER B1	SELEÇÃO PARAENSE	6:13.471	44.810	4,300	41,449
11	364	25.4252.05	ADILIO MARQUES DE OLIVEIRA FILHO	MASTER B1	SELEÇÃO AMAZONENSE	6:21.119	52.260	4,300	40,617
12	378	23.29541.16	CARLOS HUILTON RIBEIRO SILVA	MASTER B1	SELEÇÃO RONDONENSE	6:29.050	1:00.183	4,300	39,789

MASTER B2

1	396	22.2353.04	ALDAIR COSTA FERREIRA	MASTER B2	SELEÇÃO PARAENSE	5:56.815		4,300	43,384
2	394	12.18300.13	JORGE FERREIRA DE ALMEIDA	MASTER B2	SELEÇÃO BAIANA	5:56.972		4,300	43,365
3	398	13.10387.09	LUIS EDUARDO SOUSA	MASTER B2	SELEÇÃO SERGIPANA	5:58.617	4.937	4,300	43,166

DNS=Did Not Start / DNF=Did Not Finish / DSQ=Disqualified

Orbits Cycling

Colégio de Comissários:

Apuração de Resultados: GLOBAL Database Informatica/Cronoline

www.mylaps.com
Licensed to: Cronoline

41ª Copa Norte Nordeste de Ciclismo 2018

Sorted on Laps


Tocantins / TO

Circuito 4,300 km

Prova de Contrarrelogio

17/08/2018 14:45

Race



Pos	No.	CBC License	Name	Category	Club/Team	Total Tm	Diff	Total distance	Avg. Speed
4	399	21.1432.04	SERGIO GOMES DA SILVA	MASTER B2	SELEÇÃO TOCANTINENSE	5:58.786	4.937	4,300	43,145
5	393	26.755.04	MARCELO SOUSA DA COSTA	MASTER B2	SELEÇÃO AMAPAENSE	6:03.241	8.017	4,300	42,616
6	392	25.21655.14	RENATO SOUZA LOURO	MASTER B2	SELEÇÃO AMAZONENSE	6:08.910	11.301	4,300	41,961
7	391	14.693.04	ERISVALDO LINS DA SILVA	MASTER B2	SELEÇÃO ALAGOANA	6:22.100	26.540	4,300	40,513
8	397	19.16060.12	JÚLIO CÉSAR CABRAL FURTADO	MASTER B2	SELEÇÃO PIAUIENSE	6:30.761	34.463	4,300	39,615
9	395	20.27179.15	EDILSON SILVA PAIXÃO	MASTER B2	SELEÇÃO MARANHENSE	6:58.572	1:03.364	4,300	36,983

MASTER C1

1	424	23.9342.08	CLAUDIO ALBERTO GABRIEL GUIMARÃES	MASTER C1	SELEÇÃO RONDONENSE	6:08.873		4,300	41,966
2	412	12.242.04	ANTONIO CÉSAR SANTOS DA ROCHA	MASTER C1	SELEÇÃO BAIANA	6:18.975	13.266	4,300	40,847
3	426	21.15166.11	PEDRO CLARENTINO DE SOUSA	MASTER C1	SELEÇÃO TOCANTINENSE	6:20.255	15.239	4,300	40,710
4	425	13.14394.11	JONATAN LIMA DE SOUZA	MASTER C1	SELEÇÃO SERGIPANA	6:20.628	15.239	4,300	40,670
5	411	26.34405.18	ODINIRCIO SOARES COUTINHO	MASTER C1	SELEÇÃO AMAPAENSE	6:32.704	27.803	4,300	39,419
6	422	19.24100.15	CASSIO ALVES DE ALMEIDA	MASTER C1	SELEÇÃO PIAUIENSE	6:39.179	34.278	4,300	38,780
7	421	16.1133.04	JOSE ANTONIO S. DE OLIVEIRA	MASTER C1	SELEÇÃO PARAIBANA	6:47.203	42.196	4,300	38,015
8	418	22.7522.07	ANTONIO DOMINGOS DA PASCOA	MASTER C1	SELEÇÃO PARAENSE	6:49.201	44.300	4,300	37,830
9	417	20.28998.16	AUGUSTO CESAR SENA FAVACHO DA SILVA	MASTER C1	SELEÇÃO MARANHENSE	6:50.915	44.300	4,300	37,672
10	428	14.25790.15	JOSE ROGERIO CORREIA VILAR	MASTER C1	SELEÇÃO ALAGOANA	8:38.031	2:33.130	4,300	29,882

MASTER C2

1	449	21.36714.18	ADEMIR SERGIO SCHILLO	MASTER C2	SELEÇÃO TOCANTINENSE	6:10.940		4,300	41,732
2	447	23.20189.13	ALAERTE KOTTWITZ	MASTER C2	SELEÇÃO RONDONENSE	6:14.341	7.789	4,300	41,353
3	448	13.233.04	EDINEI BISPO DOS SANTOS	MASTER C2	SELEÇÃO SERGIPANA	6:24.993	18.393	4,300	40,209
4	442	26.28114.16	JOAQUIM PEREIRA DA SILVA	MASTER C2	SELEÇÃO AMAPAENSE	6:41.030	36.129	4,300	38,601
5	446	16.225.04	ERNANDO DA COSTA BORGES	MASTER C2	SELEÇÃO PARAIBANA	6:47.097	42.196	4,300	38,025
6	443	12.8518.08	ANTONIO ROQUE PORTO DE SOUZA	MASTER C2	SELEÇÃO BAIANA	6:51.349	44.300	4,300	37,632
7	441	25.32299.17	HAROLDO MARINHO COLARES JUNIOR	MASTER C2	SELEÇÃO AMAZONENSE	7:15.926	1:11.025	4,300	35,511
8	445	22.9751.10	ROOSEVELT LUIZ ARAUJO FERREIRA	MASTER C2	SELEÇÃO PARAENSE	7:19.845	1:14.944	4,300	35,194

Not classified

DNS	444	20.16919.12	JOSÉ LUIS GONZAGA ROCHA SANCHES	MASTER C2	SELEÇÃO MARANHENSE			-	-
-----	-----	-------------	---------------------------------	-----------	--------------------	--	--	---	---

DNS=Did Not Start / DNF=Did Not Finish / DSQ=Disqualified

Orbits Cycling

Colégio de Comissários:

41ª Copa Norte Nordeste de Ciclismo 2018

Sorted on Laps


Tocantins / TO

Circuito 4,300 km

Prova de Contrarrelogio

17/08/2018 14:45

Race



Pos	No.	CBC License	Name	Category	Club/Team	Total Tm	Diff	Total distance	Avg. Speed
MASTER D1									
1	460	12.6943.07	WUERITON RABELO BARROS DA CRUZ	MASTER D1	SELEÇÃO BAIANA	6:47.214		4,300	38,014
2	465	21.17075.12	JOSE ARLINDO NEVOA	MASTER D1	SELEÇÃO TOCANTINENSE	6:56.964	9.867	4,300	37,126
Not classified									
DNS	462	20.2276.04	JOSÉ ISMAEL DOS SANTOS	MASTER D1	SELEÇÃO MARANHENSE			-	-
DNS	464	16.11015.09	OZINALDO MACEDO DE OLIVEIRA	MASTER D1	SELEÇÃO PARAIBANA			-	-
MASTER D2									
1	477	21.6631.07	HELIO VILELA DE CARVALHO	MASTER D2	SELEÇÃO TOCANTINENSE	6:55.639		4,300	37,244
2	473	22.444.405	JOÃO LUIZ DE OLIVEIRA SOUZA MELO	MASTER D2	SELEÇÃO PARAENSE	7:05.569	10.991	4,300	36,375
3	476	13.43.04	OSVALDO DIAS CRUZ	MASTER D2	SELEÇÃO SERGIPANA	7:08.159	13.298	4,300	36,155
4	471	12.12008.10	JOÃO CONFESSOR CÂNDIDO	MASTER D2	SELEÇÃO BAIANA	7:23.642	29.064	4,300	34,893
5	478	26.716.04	ELOI XAVIER DE MORAES	MASTER D2	SELEÇÃO AMAPAENSE	7:26.748	30.888	4,300	34,650
6	472	20.1191.04	GRAZIANI GERBASI FONSÉCA	MASTER D2	SELEÇÃO MARANHENSE	7:31.005	36.427	4,300	34,323
7	474	19.23464.14	JOÃO DE DEUS SOARES FILHO	MASTER D2	SELEÇÃO PIAUIENSE	7:33.085	38.507	4,300	34,166
Not classified									
DNS	475	23.22388.14	LINHARES LOUNIERES DE ARAGÃO	MASTER D2	SELEÇÃO RONDONENSE			-	-

DNS=Did Not Start / DNF=Did Not Finish / DSQ=Disqualified

Colégio de Comissários:

Apuração de Resultados: GLOBAL Database Informatica/Cronoline

Printed: 17/08/2018 22:42:43

Orbits Cycling

www.mylaps.com
Licensed to: Cronoline

Page 7/7